

## マイページログイン画面



アカウント作成

メールアドレス

パスワード

ログイン

[パスワードを忘れた方はこちら](#)

[その他ログインにお困りの方はこちら](#)

copyright ©公益財団法人日本スポーツ協会

# ①マイページにログインし、「指導者ページ」に移動 「資格登録・更新手続きへ」ボタンをクリック



トップページ

個人設定

ユーザー情報

 指導者ページ

Q & A・お問い合わせ

ホーム

## お知らせ

2024/01/19 18:52 指導者マイページのログイン画面をリニューアルしました。

2024/01/19 18:51 指導者マイページトップ画面を変更しました。これまでの指導者マイページトップ画面はメニュー→指導者ページ から！

## メニュー

### アカウント



ユーザー情報

### 指導者の方・指導者になりたい方



指導者ページ

指導者情報の確認

講習会検索・申込

[公益財団法人日本スポーツ協会](#) [利用規約](#) [登録規程](#) [個人情報の取り扱いについて](#) [特定商取引法に基づく表記](#)

# ①マイページにログインし、「指導者ページ」に移動 「資格登録・更新手続きへ」ボタンをクリック

🏠

トップページ

👤

指導者トップ

💬

お知らせ

👤

指導者情報

📅

更新研修

📄

資格を取得する

🇯🇵

サービス

🔗

マッチング

✉️

お問い合わせ

**SPORT**  
JSPO OFFICIAL LICENSE

### 新着情報

2022/01/27 [【重要（3月下旬まで）】公認スポーツ指導者資格登録手続き受付開始（有効期限が2022年3月の方ほか）](#)

2022/01/17 [【1月下旬～】2022年4月1日付登録・更新手続きの予定（有効期限が2022年3月の方ほか）](#)

2021/12/06 [「女性スポーツサポート研修会」開催のお知らせ【更新研修対象イベント】](#)

2021/12/23 [【JSPO】特別映像「選手に届け“とこわか”の力」の公開（12/28（火）正午～）](#)

2021/04/23 [（2021/9/30更新）日本スポーツ協会事務局の勤務体制および問合せ対応について](#)

### 資格情報

▶資格情報の見方

現在【登録更新手続き受付期間中】です。  
右下の「資格登録・更新手続きへ」に進んでください。

#### バレーボールコーチ 1



資格状態 有効

有効期限 2022.03.31

更新研修 更新可

入金状況 未入金

2022.04.01 付の登録・更新手続き対象です。

※「入金済」の方もしばらく「更新可」と表示されます。  
（4月登録の場合は6月中旬、10月登録の場合は12月中旬まで表示）

領収書発行

資格登録・更新手続きへ

## ②自身の登録情報を確認し、 「同意する」にチェック ⇒変更・確認をクリック

### 登録情報

資格更新・登録手続きを以下の順番に従ってください。

1.登録情報変更・確認 2.登録情報確認 3.アンケート 4.登録証等の発送希望 5.登録料の確認 6.お支払手続き 7.完了

### 登録情報の確認

あなたの現在の登録情報は以下のとおりです。変更がある場合は該当する項目に詳しい情報を入力の上「変更・確認」ボタンをクリックしてください。※お名前、生年月日、性別の変更がある方は、「Q&A・お問い合わせ」または、公益スポーツ指導者登録所(03-6899-0371)へご連絡ください。

登録番号 (7桁)	<input type="text"/>
主な活動都道府県	<input type="text"/> <input type="button" value="変更"/>
選択した都道府県の体育（スポーツ）協会・登録団体から、研修会場等に関するご案内が送付されます。	
氏名	<input type="text"/>
フリガナ	<input type="text"/>
ローマ字	<input type="text"/>
メールアドレス	<input type="text"/> <input type="button" value="メールアドレス変更"/>
パスワード	<input type="text"/> <input type="button" value="パスワード変更"/>
生年月日	<input type="text"/>
性別	<input type="text"/>
自宅電話番号	<input type="text"/> <input type="button" value="変更"/>
日中連絡のとれる電話番号	<input type="text"/>
住所1	<input type="text"/> <input type="button" value="住所1変更"/>
〒100-0000 東京都千代田区千代田1-1-1 (住所が指定されていないケースが稀でありませうのでご注意ください。)	
住所2	<input type="text"/> <input type="button" value="住所2変更"/>
〒000-0000 北海道札幌市中央区南一条西1-1-1 (ハイフンなしの半角数字で入力)	
送付物送付先	<input checked="" type="radio"/> 住所1 <input type="radio"/> 住所2
送付物の選択	<input type="checkbox"/> 研修会資料 <input checked="" type="checkbox"/> 資格の手続きに関する書類 <input checked="" type="checkbox"/> Sport Japan
職種	<input type="text"/>
勤務先名	<input type="text"/>
研修会場提案と設定	<input type="checkbox"/> 研修会・講習会

※住所変更もされる方へ

【住所の変更】

郵便局での転送手続きをお願いします。

なお、当協会事務局（Sport Japan）は「クロスDM便」で発送しているため、もしも不幸の場合は、指導者マイページの「Q&A・お問い合わせフォーム」からご連絡ください。

※水泳コース1、コース2の方

住所を変更する都道府県が水泳連盟（協会）へも別途ご連絡をお願いします。なお、所属県も変更される場合は、変更前と変更後の都道府県が水泳連盟（協会）の両方へご連絡をお願いします。

【送付物の選択】

チェックを外された場合、当該送付物を送付しません。

選択内容の変更にあたっては、以下もよくご確認ください。また、変更のタイミングによっては、送付物が送付される（または送付されない）こともありますことをご承知ください。

・資格の手続きに関する書類 [ダウンロード](#)

チェックを外された場合でも、指導者マイページの登録アドレス欄にメールで手続きに関するご案内が送付されます。

・Sport Japan

本協会が発行している「スポーツ指導者登録証」は、Sport Japanの11月号の付録として送付しているため、チェックを外された場合「スポーツ指導者登録証」も送付しません。

「公益スポーツ指導者登録規程」「個人情報の取り扱いについて」「指導者マイページ利用規約」をお読みください。「同意する」にチェックを入れ、「変更・確認」ボタンをクリックしてください。

### 公益財団法人日本スポーツ協会公認スポーツ指導者登録規程

（略称）

第1条 本規程は、公益財団法人日本スポーツ協会（以下「JSPQ」という。）が公益スポーツ指導者制度第6条に基づき、公益スポーツ指導者の登録及び同意に関することについて定むる。

（目的）

第2条 登録は、次の条件のいずれかを満たしたとして JSPQ が認めた者が個人で申請するものとする。

（1）公益スポーツ指導者養成講習会の受講等により所定のカリキュラムを修了し、公益スポーツ指導者として必要な知識技能を身に付けた「新規登録」対象者

（2）公益スポーツ指導者として認定されている者のうち第6条に定める「更新登録条件」を満たした「更新登録」対象者

☒ 同意する

### ③「次へ」をクリック

登録完了 登録情報をご入力の上画面に提出されました。

1.登録情報変更・確認

2.登録情報確認

3.アンケート

4.登録証等の発送希望

5.登録料の確認

6.お支払手続き

7.完了

## 登録情報の確認

以下の内容で登録情報を変更します。変更内容をご確認のうえ、「次へ」ボタンをクリックしてください。

登録番号（7桁）	XXXXXXXX	
主な活動都道府県	東京都	
氏名	山田 太郎	
フリガナ	ヤマダ タロウ	
ローマ字	YAMADA TAROU	
メールアドレス	XXXXXXXXXX@EXAMPLE.COM	
生年月日	1990-01-01	
性別	男性	
自宅電話番号	03-XXXX-XXXX	
日中連絡のとれる電話番号	03-XXXX-XXXX	
住所1	東京都千代田区千代田1-1-1	
住所2		
郵便物配送先	〒100-0001	
職種	会社員（正社員）	
勤務先名	株式会社ABC	

次へ

④活動に関する調査に回答  
⇒「登録証等の発送希望に進む」  
をクリック

資格更新・登録手続きも以下の順番に従ってください。

1.登録情報変更・確認

2.登録情報確認

3.アンケート

4.登録証等の発送希望

5.登録料の確認

6.お支払手続き

7.完了

スポーツ指導者の活動に関する調査

※本アンケートでの「スポーツ指導」はスポーツの技術指導に加え、以下のような活動も含みます。

・アスリートの治療・リハビリテーションなど（メディカル・コンディショニング資格）

・地域スポーツクラブの運営など（マネジメント指導者資格）

Q1.過去1年間の指導状況についてお答えください。

指導頻度

☐ 1.月1日以下

☐ 2.月2〜3日

☐ 3.週1日

☐ 4.週2〜3日

☐ 5.週4日以上

☒ 6.行っていない（過去1年間に1回行っていないが、それ以前に行っていた）

☐ 7.行っていない（これまで指導を行った経験がない）

Q2.今後の場所・領域で活動したいかについてお答え下さい。

指導場所

☐ 1.公共の施設

☐ 2.総合型地域スポーツクラブ

☐ 3.小・中・高校の学校施設

☒ 4.大学・専門学校等の学校施設

☐ 5.民営の施設

☐ 6.職場の施設

☐ 7.個人宅（倉庫を含む）

☐ 8.福祉・医療施設（関与しているメディカル・コンディショニング資格保有者を含む）

☐ 9.オンライン

☐ 10.今後(活動)する予定はない

指導領域

☐ 1.地域スポーツ【少年団・総合型地域スポーツクラブを含む】

☐ 2.中学校スポーツ

☐ 3.高校スポーツ

☐ 4.大学・専門学校スポーツ

☐ 5.プロスポーツ【チーム・個人を含む】

☒ 6.企業スポーツ【企業関係社員・顧客等を含む】

☐ 7.商業スポーツ【フィットネスクラブ・スイミングスクール・体操教室等】

☐ 8.スポーツ組織・施設運営【体育協会・体育館・スポーツセンター等】

☐ 9.福祉・医療関係

指導対象（世代等）

☒ 1.～幼児

☐ 2.小学生

☐ 3.中学生

☐ 4.高校生

☐ 5.大学生・専門学校生

☐ 6.社会人

☐ 7.高齢者

指導対象（性別）

☐ 1.男性

☒ 2.女性

指導可能対象（レベル）

☐ 1.初心者

☒ 2.初級者

☐ 3.中級者

☐ 4.上級者

Q4.今後の指導者マイページのサービス向上のために、ご意見・ご感想・ご要望等をお聞かせください。

☐ 1.指導者同士が交流できる機能（悩みや相談を書き込む掲示板のような機能）がほしい

☒ 2.日本スポーツ協会のホームページに掲載している情報をもっと指導者マイページに掲載してほしい

☐ 3.指導者マイページをアプリ化してほしい

☐ 4.Sport Japanセレクションへの掲載記事を増やしてほしい

☐ 5.その他

その他

※アンケートで取得した個人情報は、プライバシー保護に十分配慮致します。またご回答いただきました内容は個人が特定されない形で集計し、年間・課別の目的で利用・公表することがあります。

公益財団法人日本スポーツ協会個人情報保護方針

戻る

登録証等の発送希望に進む

## ⑤登録証（・認定証）の現物発送について回答 ⇒「登録料の確認」をクリック

資格更新・登録手続きを以下の順番に従って行ってください。

1.登録情報変更・確認

2.登録情報確認

3.アンケート

4.登録証等の発送希望

5.登録料の確認

6.お支払手続き

7.完了

### 登録証・認定証の発送

登録証・認定証の発送を希望しますか？

（注意）

- ①希望するを選択された方には、登録証および認定証を登録・更新完了月の翌月末頃に郵送でお送りいたします。
- ②希望しないを選択された方には、登録証および認定証の発送を行いません。
- ③指導者マイページでは、現物同様にご利用いただける電子登録証・認定証の発行が可能です。

☒ 希望する ☐ 希望しない

### 発送物サンプル

#### 登録証

※資格の新規・更新・追加登録時に発送




#### 認定証

※資格の新規・追加登録時に発送



#### 認定証

※スポーツドクター・スポーツデンティストの方に発送



戻る

登録料の確認

⑥登録料を確認し、「支払いへ進む」をクリック

資格更新・登録手続きを以下の順番に従って行ってください。



登録資格・登録料の確認

あなたの登録資格・登録料は以下のとおりです。  
※2資格以上お持ちで一部の資格のみ登録を希望される場合は、日本スポーツ協会公認スポーツ指導者登録係(03-5859-0371)までお問い合わせください。

[登録料一覧・算出方法について](#)

登録料内訳

基本登録料	10,000円
資格別登録料合計	0円
初期登録手数料（1資格追加毎）	0円

登録資格・資格別登録料

バレーボールコーチ 1	0円
手続き可否:	<span>更新可</span>

お支払い期限:	2022年03月31日
手続き後の有効期限:	2026年03月31日

登録料合計: 10,000円

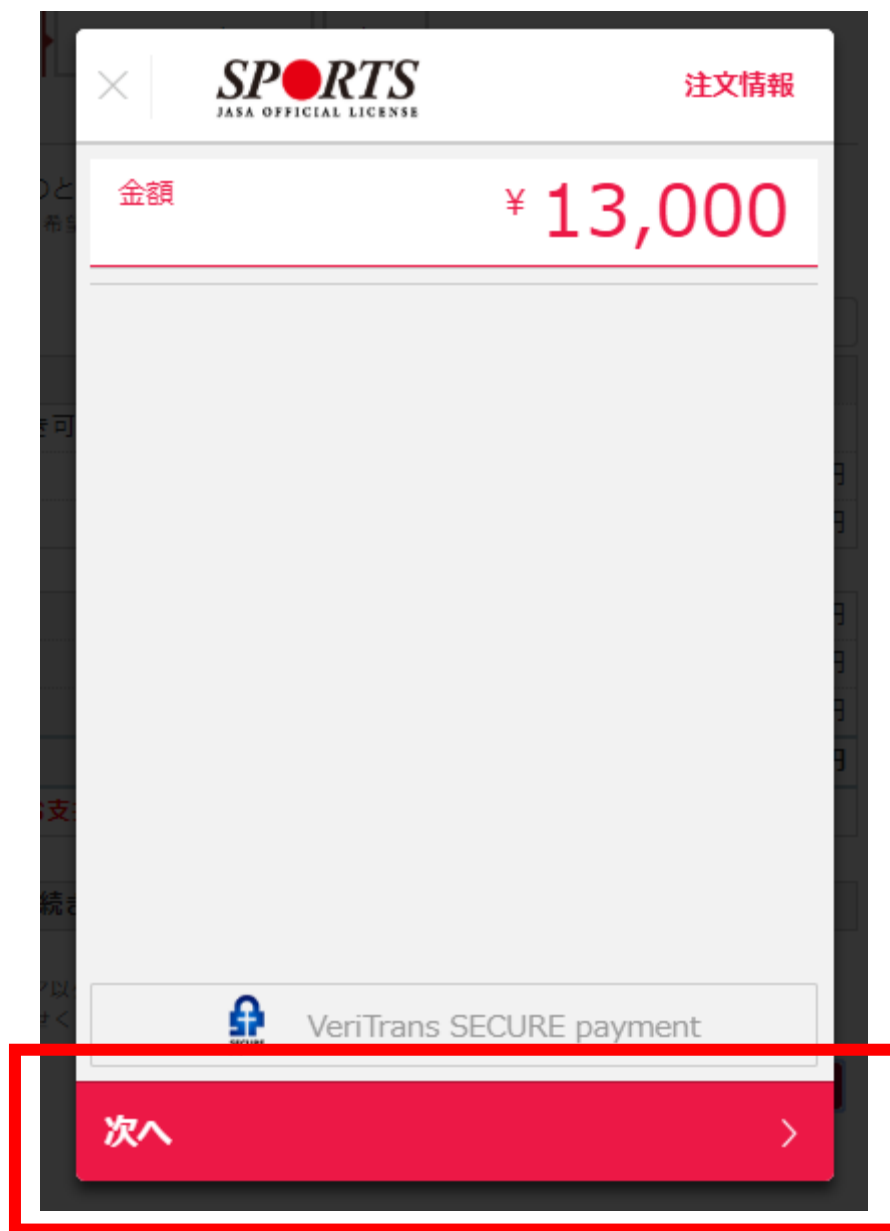
[お支払いシステムの動作環境について](#)

[戻る](#)

[支払いへ進む](#)



⑦金額を確認し、「次へ」をクリック



×

**SP SPORTS**  
JASA OFFICIAL LICENSE

注文情報

金額 ￥13,000

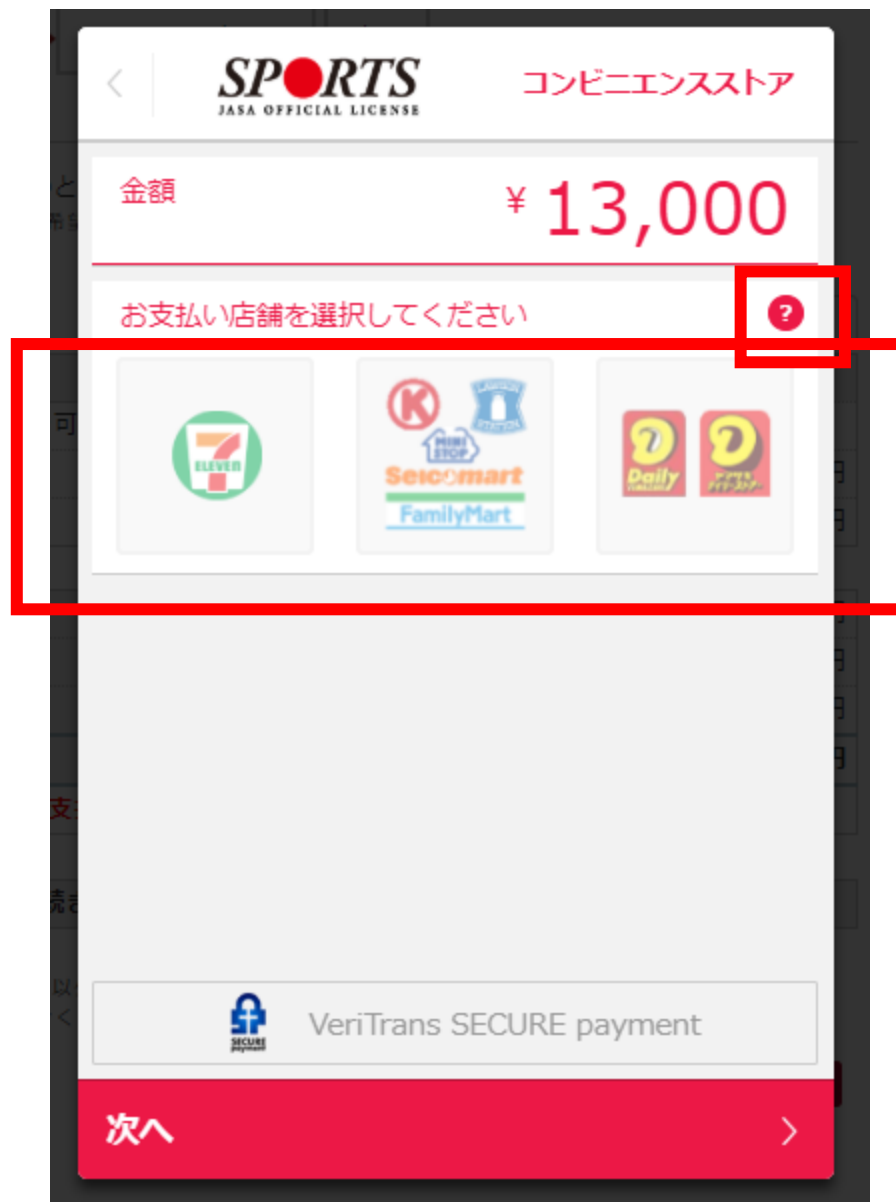
VeriTrans SECURE payment

次へ >

## ⑧「コンビニエンスストア」をクリック



## ⑨お支払い店舗をクリック



⑩-1「姓」「名」「電話番号」を入力し、「次へ」をクリック

※ここで入力する情報は、マイページの登録情報と同一でなくても支払い可能

※「？」マークをクリックすると各コンビニでの支払い方法を表示可能

SP<sup>●</sup>ORTS  
JASA OFFICIAL LICENSE

コンビニエンスストア

金額 ￥13,000

お支払い店舗を選択してください

姓 体協 

名 九郎

電話番号 0334812226

入力された電話番号は、お支払いの際に必要な場合がございますので、必ずお控えください。

VeriTrans SECURE payment

次へ >

コンビニでのお支払い方法

セブン-イレブン  >

ファミリーマート  >

ローソン  >

セイコーマート  >

ミニストップ  >

サークルKサンクス  >

デイリーヤマザキ  >

VeriTrans SECURE payment

次へ >

⑩ー2 「？」マークをクリックして表示される画面で各コンビニを選択すると表示される簡単な支払方法の説明画面

※「More >」をクリックするとより詳細な支払方法を表示可能

セブン-イレブン



商品購入時に表示される払込票をプリントアウトし（もしくは「受付番号（払込票番号）」（13桁）をメモして）、セブンイレブン店舗へ行きます。店頭レジにて「インターネット代金の支払い」と伝え、払込票でお支払いいただくか、「払込票番号」を伝えお支払いください。

More >

ファミリーマート

FamilyMart



商品購入時にECサイトより通知される「受付番号」（6桁）と「お客様電話番号」をメモして、ファミリーマート店舗へ行きます。店内に設置されているマルチメディア端末Famiポートに番号を入力し、発券される申込券でレジにてお支払いください。

More >

ローソン



商品購入時にECサイトより通知される「受付番号」（6桁）と「お客様電話番号」をメモして、ローソン店舗へ行きます。店内に設置されているマルチメディア端末Loppiに番号を入力し、発券される申込券でレジにてお支払いください。

More >

セイコーマート

Seicomart



商品購入時にECサイトより通知される「受付番号」（6桁）と「お客様電話番号」をメモして、セイコーマート店舗へ行きます。店内に設置されているマルチメディア端末クラブステーションに番号を入力し、発券される申込券でレジにてお支払いください。

More >

ミニストップ



商品購入時にECサイトより通知される「受付番号」（6桁）と「お客様電話番号」をメモして、ミニストップ店舗へ行きます。店内に設置されているマルチメディア端末MINISTOP Loppiに番号を入力し、発券される申込券でレジにてお支払いください。

More >

サークルKサンクス



商品購入時にECサイトより通知される「受付番号」（6桁）と「お客様電話番号」をメモして、サークルKまたはサンクス店舗へ行きます。店内に設置されているマルチメディア端末カルワザステーションに番号を入力し、発券される申込券でレジにてお支払いください。

More >

デイリーヤマザキ



商品購入時にECサイトより通知される「受付番号（オンライン決済番号）」をメモして、各コンビニ店舗へ行きます。店頭レジにて「オンライン決済」と伝え、レジのお客さま用画面に「オンライン決済番号」を入力し、代金をお支払いください。

More >

⑪ 最終確認をし、「この内容で支払う」をクリック

<

**SPORTS**  
JASA OFFICIAL LICENSE

決済情報確認

以下詳細についてご確認ください。

決済情報

決済方法

コンビニエンスストア

店舗



氏名

体協 九朗

電話番号

0334812226

 VeriTrans SECURE payment

この内容で支払う

>

⑫ 「完了」をクリック

※「？」をクリックすると、選択したコンビニでの支払い方法を表示することが可能



コンビニエンスストア

金額 ￥13,000



お支払いの申込みが完了しました。

以下の内容を元にお支払いを行ってください。

支払期限

2018/08/24

選択された店舗



受付番号

7193030758966

払込票URL

クリップボードにコピー

?



VeriTrans SECURE payment

完了

コンビニでのお支払い方法

セブン-イレブン 

商品購入時に表示される払込票をプリントアウトし（もしくは「受付番号（払込票番号）」（13桁）をメモして）、セブンイレブン店舗へ行きます。店頭レジにて「インターネット代金の支払い」と伝え、払込票でお支払いいただくか、「払込票番号」を伝えお支払いください。

More >

受付番号 7193030758966

払込票URL クリップボードにコピー

VeriTrans SECURE payment

完了

## ⑬-1 支払番号や支払票URL（セブンイレブンとデイリーヤマザキのみ）が表示

🏠

トップページ

👤

指導者トップ

💬

お知らせ

👤

指導者情報

📌

更新研修

📌

資格を取得する

📖

サービス

🔗

マッチング

✉️

お問い合わせ

**SPORT**  
JSPO OFFICIAL LICENSE

登録番号：0324850  
有効期限：未登録

ログアウト

体協九朗 様

登録手続きを以下の順番に従って行ってください。

1.登録情報変更・確認

2.登録情報確認

3.アンケート

4.登録料の確認

5.お支払手続き

6.完了

### 支払い方法の確定/コンビニ支払い番号発行

■あなたのコンビニ支払い番号は以下となります。 コンビニ支払い番号を控えて全国のセブン-イレブンにてお支払いください。  
下記内容はEメールでも送信しておりますのでご確認ください。

支払い番号を発行しました。

支払い番号: 7200741451274

支払い票URL : <https://payment.sej.co.jp/od/hi.asp?5280620074145127a3c8ee84a3715c71>  
支払い金額 13,000円  
支払い期限 2019/03/20 23:59

必ず支払い期限までに入金をお願いいたします。  
※コンビニでのお支払い後、入金の確認まで2時間ほどかかることがありますのでご了承ください。

[セブン-イレブンでのお支払い方法](#)

■入金を確認できましたら、登録証を発行させていただきます。  
【登録証のお届け時期について】  
2019年02月28日までに入金された方・・・3月末日頃お届けいたします。  
2019年03月31日までに入金された方・・・4月末日頃お届けいたします。

トップページへ

オオバコプラスワン  
メンバースタイル  
日本スポーツ協会専用  
購買サイト

指導者用  
テキスト・書籍

スポーツドクター検索  
あなたの身近な  
スポーツドクターを  
さがせます!

公益財団法人日本スポーツ協会 特定商取引法に基づく表記

copyright 公益財団法人日本スポーツ協会



⑬-2 マイページに登録しているメールアドレス宛に自動返信メールが届く  
※支払番号と払込票URLが表示（セブンイレブン支払いの場合）



2018/07/25 (水) 10:33

info@my.japan-sports.or.jp

[JSPO]登録更新料お支払の手続きにつきまして

宛先 日本スポーツ協会公認スポーツ指導者登録担当(touroku@japan-sports.or.jp)

タイキョウ クロウ 様

(登録番号：0324850)

以下のとおり、公認スポーツ指導者登録料のお支払い（コンビニ決済）を承りました。

コンビニ支払番号をお持ちのうえ、支払期限までに登録料のお支払いをお願いいたします。

※本メールは登録料お支払いのご案内です。お支払い手続きはまだ完了していませんのでご注意ください。

お支払金額：13,000 円

お支払コンビニ：セブン-イレブン

コンビニ支払番号： 7193030758966

払込票 URL：<https://payment.sej.co.jp/od/hi.asp?5280619303075896c2a7dc50f39f727f>

支払期限：2018/08/24 23:59

入金を確認できましたら、指導者マイページおよびメールにてご連絡いたします。

コンビニでのお支払い後、入金の確認まで2時間ほどかかることがありますので、しばらくお待ちください。

ジに返信しないようお願いいたします。

<

## 各コンビニの支払い方法URL (以下のスライドにリンク先画像を添付)

- セブンイレブン [https://www.veritrans.co.jp/user\\_support/sevenelevan.html](https://www.veritrans.co.jp/user_support/sevenelevan.html)
- ローソン・ミニストップ [https://www.veritrans.co.jp/user\\_support/lawson.html](https://www.veritrans.co.jp/user_support/lawson.html)
- ファミリーマート [https://www.veritrans.co.jp/user\\_support/familymart.html](https://www.veritrans.co.jp/user_support/familymart.html)
- セイコーマート [https://www.veritrans.co.jp/user\\_support/seicomart.html](https://www.veritrans.co.jp/user_support/seicomart.html)
- サークルK [https://www.veritrans.co.jp/user\\_support/circleksunkus.html](https://www.veritrans.co.jp/user_support/circleksunkus.html)
- デイリーヤマザキ [https://www.veritrans.co.jp/user\\_support/yamazaki.html](https://www.veritrans.co.jp/user_support/yamazaki.html)

ホーム > お客様サポート > セブンイレブンでのお支払い

## セブンイレブンでのお支払い

- 現金の他、nanaco（ポイントはつきません）でお支払いいただけます。
- 30万円を超えるお支払いはできません。
- お支払いの際には、代金と引き換えに「領収書」をお渡ししますので忘れずにお受けください。

### お支払いの流れ

#### 1. セブンイレブン代金収納サービス払込票URLへアクセスし、お支払い内容の確認



#### 2. 「オンライン決済番号」を控えてお近くの店舗へ

セブンイレブン代金収納サービス払込票を印刷するか、払込票番号を控えて、お近くのセブンイレブンへ。  
店舗で従業員に、「インターネットショッピング払込票」を渡すか、「インターネット決済」を告げ、続いて「払込票番号」をお伝えください。



#### 4. お支払い

代金をお支払いください。

※代金と引き換えに「領収書」をお渡ししますので、必ずお受けください。



▶ 閉じる

# ローソン・ミニストップ支払手順

ホーム > お客様サポート > ローソン・ミニストップでのお支払い

## ローソン・ミニストップでのお支払い

- 30万円を超えるお支払いはできません。
- 店頭でのお支払いの際には「お支払い受付番号」と「電話番号等」が必要となります。
- お支払いの際には、代金と引き換えに「領収書」をお渡ししますので忘れずにお受け取りください。

### お支払いの流れ

#### 1. ローソン・ミニストップ店頭のLoppiにて手続き開始

トップ画面左の「各種番号をお持ちの方」ボタンを押してください。



#### 2. 「お支払い受付番号（6桁）」を入力



#### 3. 「電話番号等」を入力

予約番号・申込番号・会員番号などの入力案内があった場合には、その番号を入力してください。



#### 4. 注文内容の確認

内容をご確認後、「了解」のボタンを押してください。



#### 5. 「申込券」の出力、レジにてお支払い

Loppi端末より「申込券」が出力されますので、「申込券」を持って30分以内にレジにて代金をお支払いください。

※代金と引き換えに「領収書」をお渡ししますので、必ずお受け取りください。



閉じる

# ファミリーマート支払手順

ホーム > お客様サポート > ファミリーマートでのお支払い

## ファミリーマートでのお支払い

- 現金の他、ファミマTカードでお支払いいただけます。
- 30万円を超えるお支払いはできません。
- 店舗でのお支払いの際は「お支払い受付番号」と「電話番号」が必要となります。
- お支払いの際は、代金と引き換えに「領収書」をお渡ししますので必ずお受け取りください。

### お支払いの流れ

#### 1. ファミリーマート店舗のFamiポートにて手続を開始

トップ画面左下の「代金支払い」ボタンを押してください。



#### 2. 「代金支払い」一覧の「各種番号をお持ちの方はこちら」を選択

選択後、ご案内画面の「番号入力画面に進む」ボタンを押してください。



#### 3. 「お支払い受付番号」を入力



#### 4. 「電話番号等」を入力

予約番号・申込番号・会員番号などの入力案内があった場合には、その番号を入力してください。



#### 5. 注文内容の確認

内容をご確認後、「OK」ボタンを押してください。



#### 、「申込券」の出力、レジにてお支払い

ートより「申込券」が出力されますので、「申込券」を持ってレジにて代金をお支払いください。

と引き換えに「領収書」をお渡ししますので、必ずお受け取りください。



閉じる

ホーム > お客様サポート > セイコーマートでのお支払い

## セイコーマートでのお支払い

- 30万円を超えるお支払いはできません。
- 店頭でのお支払いの際には「お支払い受付番号」と「電話番号等」が必要となります。
- クラブステーション操作後、出力される3枚の申込券の中に「領収書」が含まれていますので、忘れずにお受け取りください。

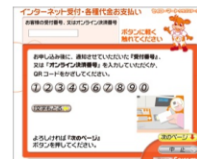
### お支払いの流れ

#### 1. セイコーマート店頭のクラブステーションにて手続き開始

トップ画面左下の「インターネット受付 各種代金お支払い」を押してください。



#### 2. 「お支払い受付番号」を入力



#### 3. 「電話番号」を入力



#### 4. 注文内容の確認

内容をご確認後、「印刷」ボタンを押してください。



#### 5. 「決済サービス払込取扱票・払込票兼受領証・領収書」の出力、レジにてお支払い

クラブステーションより「決済サービス払込取扱票・払込票兼受領証・領収書」が3枚出力されますので、終了ボタンを押した後、レジにて代金をお支払いください。



閉じる

# サークルK支払手順

ホーム > お客様サポート > サークルKサンクスでのお支払い

## サークルKサンクスでのお支払い

- ・30万円を超えるお支払いではできません。
- ・店舗でのお支払いの際は「お支払い受付番号」と「電話番号等」が必要となります。
- ・お支払いの際は、代金と引き換えに「領収書」をお渡ししますので忘れずにお受け取りください。


### お支払いの流れ

#### 1. サークルKサンクス店舗のKステーションにて手続き開始

トップ画面左下の「各種支払い」ボタンを押してください。



#### 2. 「6ケタの番号をお持ちの方」ボタン選択



#### 3. 「受付番号(6桁)」を入力



#### 4. 「電話番号等」を入力

予約番号・申込番号・会員番号などの入力欄があった場合には、その番号を入力してください。



#### 5. 注文内容の確認

内容をご確認後、「次に進む」ボタンを押してください。



#### 6. 「受付票」の出力、レジにてお支払い

Kステーションより「受付票」が出力されますので、「受付票」を持って30分以内にレジにて代金をお支払いください。

※代金と引き換えに「領収書」をお渡ししますので、必ずお受け取りください。



閉じる

# デیلیーヤマザキ支払手順



ホーム > お客様サポート > デیلیーヤマザキ・ヤマザキデイレースタアでのお支払い

## デیلیーヤマザキ・ヤマザキデイレースタアでのお支払い

- 30万円を超えるお支払いはできません。
- お支払いの際には、代金と引き換えに「領収書」をお渡ししますので忘れずにお受取りください。

### お支払いの流れ

#### 1. オンラインURLにアクセスしてお支払い内容の確認

#### 2. 「オンライン決済番号」を控えてお近くの店舗へ

画面を印刷するか「オンライン決済番号」を控えてお近くのデیلیーヤマザキ・ヤマザキデイレースタアへ。  
店舗で店員にプリントアウトした用紙、または届いたメールの画面、お伝えしたオンライン決済番号を見せてください。



#### 3. オンライン決済番号の入力

レジの画面にオンライン決済番号を入力してください。

#### 4. 注文内容の確認後、お支払い

内容をご確認後、「確定」ボタンを押し、代金をお支払いください。

※代金と引き換えに「領収書」をお渡ししますので、必ずお受取りください。

閉じる



# セブンイレブンの払込票

お客様控



全画面表示を終了するには **F11** を押します

## インターネットショッピング払込票

お支払いのみ

店舗でのお渡し商品なし

受付方法	前払い（現金支払い）
お客様名	体協九郎 様
払込先名	日本スポーツ協会指導者（ベリトランス（3 G））
払込票番号	7 1 9 3 - 0 3 0 7 5 - 8 9 6 6 
払込金額	1 3, 0 0 0 円
払込期限	2 0 1 8 年 8 月 2 4 日（金）
お渡し方法	払込先の指定する方法にて提供

★お支払いと商品お受取りの流れ

- （1）最寄りのセブン-イレブンでこの払込票を提示してください。
- （2）払込金額をお支払いください。払込票は領収書と共に持ち帰りください。
- （3）お支払い頂いた情報が払込先に通知されます。
- （4）商品・サービス等の提供方法は払込先より案内されております。  
（セブン-イレブン店舗での商品のお渡しはありません！）

ご注意！（必ずお読みください）

- お支払いは上記払込期限日までに現金、nanaco（nanacoポイントは付与されません。）にてお願い致します。  
（右記の支払方法はご利用できません。「nanaco以外の電子マネー」、「クレジットカード」、「クオカード」。）  
領収書は大切に保管してください。店舗において再発行は致しません。  
払込期限を過ぎてレジでのお取扱いが不可能になった場合、セブン-イレブン店舗ではお金をお受けすることはできません。  
払込期限を過ぎた場合にはお取引についての責任を負うことができません。
- ご注文内容についてのお問合せや変更・取消・返品・返金等は、セブン-イレブン店舗ではお受けできません。
- ご不明な点がございましたら、下記連絡先にお問合せください。

お客様用 連絡先 03-6434-1218、payment@sports-it.jp

# ローソン・ファミリーマート等のメール（支払票URLはない）



2018/07/25 (水) 10:37

info@my.japan-sports.or.jp

[JSPO]登録更新料お支払の手続きにつきまして

宛先 日本スポーツ協会公認スポーツ指導者登録担当(touroku@japan-sports.or.jp)

タイキョウ クロウ 様

（登録番号：0324850）

以下のとおり、公認スポーツ指導者登録料のお支払い（コンビニ決済）を承りました。

コンビニ支払番号をお持ちのうえ、支払期限までに登録料のお支払いをお願いいたします。

※本メールは登録料お支払いのご案内です。お支払い手続きはまだ完了していませんのでご注意ください。

お支払金額：13,000 円

お支払コンビニ：ローソン・ファミリーマート・セイコーマート・ミニストップ・サークルK サンクス

コンビニ支払番号： 358934

支払期限：2018/08/24 23:59

入金が確認できましたら、指導者マイページおよびメールにてご連絡いたします。

コンビニでのお支払い後、入金の確認まで2時間ほどかかることがありますので、

しばらくお待ちください。

※このEメールアドレスは配信専用です。このメッセージに返信しないようお願いいたします。

=====

<お問い合わせ先>

日本スポーツ協会 公認スポーツ指導者登録係

T E L : 03-5148-1763

受付時間：10:00～17:00（土・日・祝日・年末年始を除く）

=====

# デイリーヤマザキの払込票URL

## お支払方法の選択

ご利用される決済を選択し、支払手順をご確認ください。

### - お支払い内容

事業者名	ベリトランス株式会社(3G)
お客様名	体協九朗 様
お支払金額	13,000 円
お支払期限	2018/08/24 23:59:00 ※時刻は24時間表記です
公益財団法人日本スポーツ協会 指導者 [ショップ取引 I D] R854477153248312390857	



メール送信



LINEへ送る

## コンビニでのお支払い

サークルKサンクス



デイリーヤマザキ



## トピック

2017/07/11 2:30よりサイトのリニューアルを実施しております。  
ボタンが押せない、表示が崩れる等でサイトが操作できない場合、PC端末の場合はCtrlキーを押しながらF5キーで最新状態に更新されます。それでも改善されない場合は[ブラウザキャッシュのクリア](#)をお試しください。  
またInternet Explorer11.0未満のバージョンをご利用しボタンが押せない場合は[こちら](#)をお試しください。

Copyright(c) WELLNET CORPORATION All rights reserved.

## デイリーヤマザキ

店頭レジにてお支払いしてください。

### + お支払い内容

印刷する

画面を確認

店舗を検索

オンライン決済番号

0881-552-468-1



## オンライン決済番号を印刷またはメモして、レジでお支払い

最初に

レジにいるスタッフに、「オンライン決済」とお伝えください。

2番目に

タッチパネルに**オンライン決済番号 (0881-552-468-1)** をハイフンを省き入力します。

3番目に

お支払い内容を確認し、「**確定**」ボタンを押してください。

最後に

代金をお支払いください。[領収書\(レシート形式\)](#)を必ずお受け取りください。

前の画面に戻る

Copyright(c) WELLNET CORPORATION All rights reserved.