



指導者マイページ利用マニュアル

対象資格

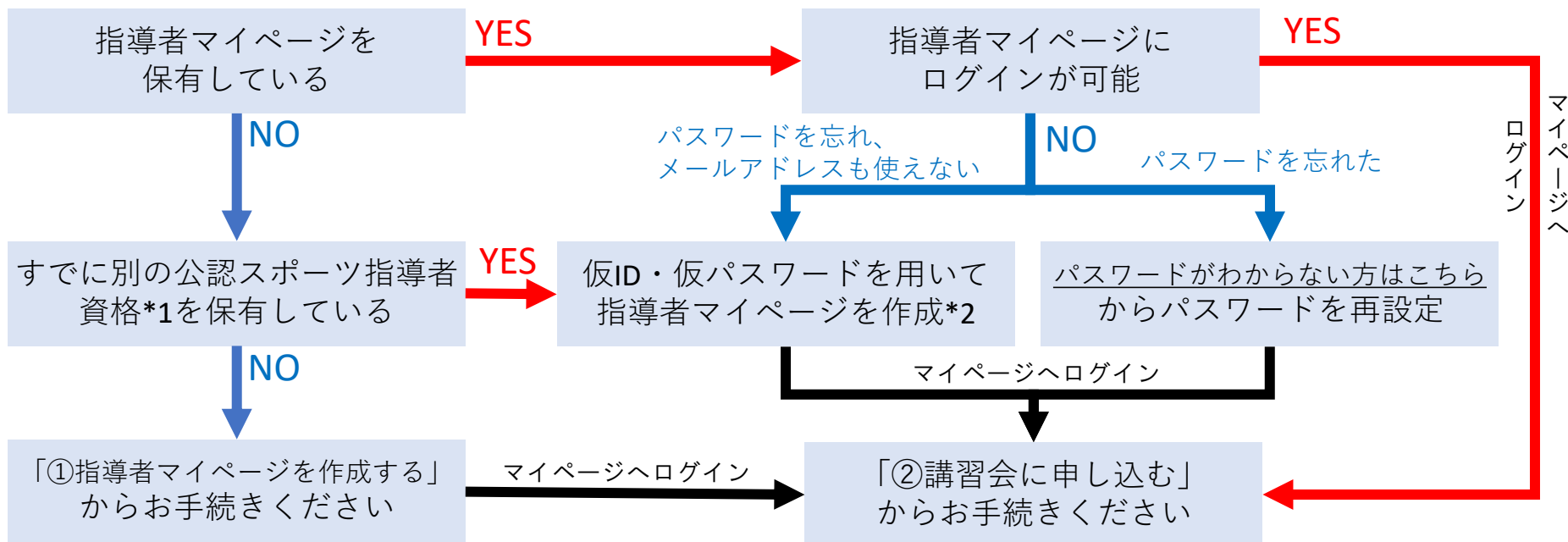
- 公認スタートコーチ(教員免許状所持者)

※このマニュアルは2023年10月現在の利用マニュアルです。

- | | |
|--------------------------|--------|
| ①指導者マイページを作成する | P2～10 |
| ②講習会に申し込む | P11～20 |
| ③費用(受講料・登録料)の支払い | P21～24 |
| ④リファレンスブック代金の支払い | P25～28 |
| ⑤リファレンスブックのダウンロード | P29～30 |
| ⑥申し込みの修正 (申請完了後、差し戻しの場合) | P31 |



受講申込はインターネットサービス「指導者マイページ」から行っていただく必要があります。「指導者マイページ」ログインまでの手順は以下のフローをご参照ください。



*1 スポーツリーダー、サッカー、バスケットボールを除く

*2 ご希望の方は、公認スポーツ指導者登録係までお問い合わせください TEL：03-5859-0371（平日10時～17時）

①指導者マイページを作成する（アクセス）

指導者マイページ(<https://my.japan-sports.or.jp>)
のトップページにアクセス



「新規登録」をクリック



①指導者マイページを作成する（メールアドレス登録）

登録したいメールアドレスを2回入力



「送信する」をクリック



マイページ新規登録

メールアドレスを入力してください。

メールアドレス	<input type="text"/>
必須	
確認メールアドレス	<input type="text"/>
必須	

- 「mail@my.japan-sports.or.jp」から送信されるメールに記載のURLをクリックいただくことで、アカウント登録画面が開きます。
- 迷惑メールと判断され、迷惑メールフォルダへ入ってしまう、またはメールが届かない場合があります。「mail@my.japan-sports.or.jp」を受け取れるよう、あらかじめ受信設定をお願いいたします

クリック

①指導者マイページを作成する（メール受信、URLクリック）

自動送信されてくるメールを開く



URLをクリック

※ メールが届かない場合、迷惑メールフォルダに振り分けられているか、お使いのプロバイダ等によってブロックされている可能性があります。迷惑メール設定を見直していただくか、別のメールアドレスでの登録をお試しください。

クリック

2019/03/26 (火) 17:54

 日本スポーツ協会(JSPO) <mail@my.japan-sports.or.jp>
[JSPO]マイページ新規登録のご案内

宛先

※指導者マイページの新規登録手続きをされた方にお送りしています。

■下記 URL をクリックし、マイページ登録をおこなってください。

https://my.japan-sports.or.jp/accounts/temporary_register/new?email=...@japan-sports.or.jp

URL（アドレス）が長く、改行している場合、URL 全てをコピーし、ブラウザの「アドレス」入力欄に貼り付けて「Enter」を押してください。その際、先頭や途中にスペースが入らないようご注意ください。

※本メールは自動で送信されています。本メールにご返信いただきましても対応しかねますので、ご注意ください。

※このメールにお心当たりがない方は、本メールを破棄していただきますようお願い致します。

①指導者マイページを作成する（情報入力）

氏名・生年月日等必要事項を入力



「同意して登録する」をクリック

必要事項を入力

※必ず最後までスクロール（ご一読）ください。最後までスクロールされていない場合、チェックを入れることができません。

①指導者マイページを作成する（入力情報確認、登録）

入力した情報に間違いがないか確認



（修正が必要であれば「戻る」をクリック）

間違いなければ
「登録する」をクリック

SPORT
JSDP OFFICIAL SITE

アカウント確認

アカウント情報を確認してください。

姓	仲協
名	四三
姓(カナ)	タイキョウ
姓(ローマ字)	シソフ
〒	都道府県
郵便番号1	160-0013
住所1	東京都新宿区霞ヶ丘町4番2号
郵便番号2	
住所2	
郵便物送付先	住所1
職種	その他
勤務先名	日本スポーツ協会
メールアドレス	@japan-sports.or.jp
パスワード	*****

※「mail@my.japan-sports.or.jp」から返信されるメールに記載のURLをクリックして完了となります。

[戻る](#) [登録する](#)

①指導者マイページを作成する（仮登録メール受信、URLクリック）

自動送信されてくるメールを開く



URLをクリック

クリック

2019/03/26 (火) 17:57
日本スポーツ協会(JSPO) <mail@my.japan-sports.or.jp>
[JSPO]指導者マイページ仮登録手続き完了のご案内

宛先

タイキョウシノウ 様
(受講者 ID : A0814474)

日本スポーツ協会指導者マイページのご利用ありがとうございます。
下記URLにアクセスし、本登録手続きに進んでください。
(本メールを受信しただけでは、指導者マイページの登録は完了していませんのでご注意ください。)

■下記 URL をクリックし、マイページ本登録をおこなってください。
https://my.japan-sports.or.jp/accounts/refer/QduipEEgwd-agVdzXE9_HQ

URL（アドレス）が長く、改行している場合、URL 全てをコピーしブラウザの「アドレス」または「場所」入力欄に貼りつけて「Enter」を押してください。その際、先頭や途中にスペースが入らないようご注意ください。

※本メールは自動で送信されています。本メールにご返信いただきましても対応しかねますので、ご注意ください。

※このメールにお心当たりがない方は、お手数をおかけいたしますが、下記の日本スポーツ協会公認スポーツ指導

①指導者マイページを作成する（本登録）

先ほど設定したパスワードを入力



「作成を行う」をクリック



作成の確認

登録されたメールアドレスを確認のうえ、パスワードを入力してください。
入力が完了したら「作成を行う」ボタンをクリックしてください。

メールアドレス

メールアドレスが表示

パスワード

.....

パスワード入力

クリック

作成を行う

①指導者マイページを作成する（登録完了）

登録完了！

以下の画面に
切り替わります

登録完了のメール
が届きます

SPORT
JSPO OFFICIAL LICENSE

マイページの作成完了

下記の【マイページへ】ボタンをクリックするとトップページへ移動します。

マイページへ



②講習会に申し込む（「指導者マイページ」メニュー選択）

「指導者マイページ」トップページメニューの
「資格を取得する」をクリック



「講習会検索・申込」をクリック



②講習会に申し込む (講習会検索)

クリックして資格を展開し、「スタートコーチ」にチェックをいれ、
「講習会名で探す」に“教員”と入力

養成講習会申込

資格ごとに申込時期や受講条件が異なります。
詳細は「[公認スポーツ指導者資格概要](#)」から該当の資格をご確認ください。

1. 申し込む養成講習会选择 2. 申込情報を入力 3. 申込情報を確認 4. 申込完了

① クリックして展開

資格で探す

<input type="checkbox"/> コーチ 1 (指導員)	<input type="checkbox"/> コーチ 2 (上級指導員)	<input type="checkbox"/> コーチ 3 (コーチ)
<input type="checkbox"/> コーチ 4 (上級コーチ)	<input type="checkbox"/> 教師	<input type="checkbox"/> 上級教師
<input type="checkbox"/> スポーツプログラマー	<input type="checkbox"/> フィットネストレーナー	<input type="checkbox"/> ジュニアスポーツ指導員
<input type="checkbox"/> アスレティックトレーナー		<input type="checkbox"/> スポーツ栄養士
<input type="checkbox"/> アシスタントマネジャー		<input type="checkbox"/> スポーツリーダー
<input type="checkbox"/> スポーツトレーナー 1 級		<input type="checkbox"/> スポーツデンティスト
<input checked="" type="checkbox"/> スタートコーチ	<input type="checkbox"/> コーチングアシスタント	

② スタートコーチに✓

競技で探す

講習会名で探す

教員

検索

②講習会に申し込む（講習会検索）

①「検索」をクリックする該当講習会が表示される



②当該講習会をクリック

養成講習会申込

資格ごとに申込時期や受講条件が異なります。
詳細は「[公認スポーツ指導者資格概要](#)」から該当の資格をご確認ください。

1. 申し込む養成講習会选择

2. 申込情報を入力

3. 申込情報を確認

4. 申込完了

資格で探す



競技で探す



講習会名で探す

教員

①クリック

検索

②クリック

1件中 1 - 1件

公認スタートコーチ（教員免許状所持者）養成講習会

②講習会に申し込む（申込手続き）

内容を確認し、問題なければ申し込む会場の「詳細」をクリック

公認スタートコーチ（教員免許状所持者）養成講習会

資格名 スタートコーチ（教員免許状所持者）

説明 公認スタートコーチ（教員免許状所持者）資格取得のための養成講習会です。

※受講にあたっては、教員免許状を保有していることが条件となります。申込時に、教員免許状の番号をご入力いただく必要がありますため、申込に際してはお手元に教員免許状をご準備ください。

※本資格の詳細は下記をご確認ください

<https://www.japan-sports.or.jp/coach/news/tabid884.html?itemid=4497>

※募集していない期間は、講習会開催は表示されません。

申込可能な養成講習会

※テスト用 令和5年度公認スタートコーチ（教員免許状所持者）養成講習会（第1コース：令和5年10月付登録）

講習会開催コード：223SC200-001

主管団体：公益財団法人日本スポーツ協会

募集期間：2023/03/31～2023/03/31

2023

クリック

詳細

※表示は参考例で、実際の講習会名称とは異なる場合があります。

②講習会に申し込む（申込手続き）

内容を確認し、問題なければ申し込む会場の「申込」をクリック

講習会の詳細が表示されます

会場・日程

戻る

申込

クリック

②講習会に申し込む (申込内容、個人情報の確認・入力)

画面をスクロールし、「個人情報」の確認、「連絡先情報」の入力

1.申し込む養成講習会を選択

2.申込情報を入力

3.申込情報を確認

4.申込完了

講習会申込情報

個人情報

登録番号	情報に誤りがないか確認してください
氏名	
フリガナ	
ローマ字	
メールアドレス	
生年月日	
性別	
主な活動都道府県	
自宅住所	
勤務先住所	
郵便物送付先	
職種	

個人情報を編集する

連絡先情報

FAX番号	<input type="text"/>
携帯電話番号	<input type="text"/>
<div>必須</div>	携帯電話がない方は日中連絡が取れる電話番号を記入ください。
携帯メールアドレス	<input type="text"/>
<div>必須</div>	携帯メールアドレスについては講習会や検定試験の催期間中等において、災害発生の際、携帯電話の通話ができなくなった場合に連絡するものであり、通常の連絡で使用することはありません。

②講習会に申し込む (教員免許状番号・教科への回答)

画面をスクロールし、「教員免許状番号」および「教科」の入力

教員免許状番号・教科

入力

教員免許状番号

必須

「教員免許状番号」は、「平27高1第99999号」といった文字と数字の組合せとなります。教員免許状を複数所持している場合は、いずれか一つの番号をご入力ください。

教科

必須

「保健体育」、「数学」、「理科」といった教科をご入力ください。教員免許状を複数所持している場合は、「数学、理科」のような形で、「、」で区切ってご入力ください。

入力

②講習会に申し込む (アンケートの確認・回答)

画面をスクロールし、「アンケート」への回答

アンケート

1.自身の資質向上のため	
Q1. あなたが講習会を受講する理由は何ですか。	その他の理由：
最大の理由：1.自身の資質向上のため	
Q2. 過去1年間に少なくとも1回以上、スポーツ指導を行いましたか。	A.行った
Q3.「現在の指導状況」についてお答えください。	指導場所 1.公共の施設
	指導領域 1.地域スポーツ [少年団・総合型地域スポーツクラブを含む]
	指導対象(世代等) 1.～幼児
	指導対象(性別) 1.男性
Q4.「今後の場所・領域で活動したいか」をお答え下さい。	指導対象(レベル) 1.初心者
	指導場所 1.公共の施設
	指導領域 1.地域スポーツ [少年団・総合型地域スポーツクラブを含む]
	指導対象(世代等) 1.～幼児
	指導対象(性別) 1.男性
	指導対象(レベル) 1.初心者

[戻る](#)

全て入力後、「作成」をクリック

[作成](#)

②講習会に申し込む（申込完了）

画面をスクロールし、申込内容に誤りがないか確認

確認後「登録」をクリックし、申込完了

※エラー等で登録まで進むことができない場合は、ご使用の電子機器を変えて再度お試しください。

1.申し込み済講習会を選択 2.申込情報を入力 3.申込情報を確認 4.申込完了

講習会申込情報

個人情報	
登録番号	
氏名	
フリガナ	
ローマ字	
メールアドレス	
生年月日	
性別	
主な活動都道府県	
自宅住所	
勤務先住所	
郵便物送付先	
職種	

連絡先情報

FAX番号	
携帯電話番号	
携帯メールアドレス	

免除申請

共通科目または専門科目を免除
<input type="radio"/> する <input type="radio"/> しない
共通科目免除理由
<input type="radio"/> しない
<input type="radio"/> 日本スポーツ協会公認スポーツ指導者資格

スクロール

アンケート

1.自身の資質向上のため

Q1. あなたが講習会を受講する理由は何ですか。

その他の理由:

最大の理由: 1.自身の資質向上のため

Q2. 過去1年間に少なくとも1回以上、スポーツ指導を行いましたか。

C.行っていない（これまで指導を行った経験がない）

指導場所 1.公共の施設

指導領域 1.地域スポーツ [少年団・総合型地域スポーツクラブを含む]

Q3. 「今後どの場所・領域で活動することを想定しているか」についてお答えください。

指導対象（世代等） 5.大学生・専門学校生

指導対象（性別） 1.男性

指導対象（レベル） 1.初心者

戻る

全て確認後、「登録」をクリック

登録

②講習会に申し込む（申込完了後、承認の場合）

- 申込が完了するとメールが送信され、トップページに申込情報が掲載されます。
- 実施団体及び日本スポーツ協会が確認し、問題なければ「承認済」となり、メールが届きます。
※申し込みから承認まで1週間程度お時間いただく場合があります。
※お申込みが「差し戻し」となった場合はp31の[⑥申し込みの修正]をご確認ください。
- 「支払い」画面が表示されるので、受講料およびリファレンスブック代金の支払い手続きに進んでください。

承認されると「承認済」と表示され、受講料の支払い手続きに進むことができます。

講習会申込履歴

※テスト用 令和5年度公認スタートコーチ（教員免許状所持者）養成講習会（第1コース：令和5年10月付登録）

受講番号：223SC00567

スタートコーチ（教員免許状所持者）

承認済

クリック

支払い

承認されると書籍の決済画面が表示され、支払い手続きに進むことができます。

書籍未決済

リファレンスブック（スタートコーチ用） 電子版 1,320円(税込)

合計金額 1,320円(税込)

申込講習会：※テスト用 令和5年度公認スタートコーチ（教員免許状所持者）養成講習会（第1コース：令和5年10月付登録）

支払期限：2023/07/20

クリック

支払い

③費用(受講料・登録料)の支払い(内容確認)

➤ 受講料(登録料含む)の内容を確認してください。

ステータス 承認済

受講番号 223SC00566

受講料 13,960円(税込)

連絡事項

受講料と登録料を合算した
金額が記載されています。

【受講手続き・受講の

下記URLから学習の手引

ク代金の支払及び学習を進めてください。

また、URLの下にある注意事項をご確認ください。

https://www.japan-sports.or.jp/Portals/0/data/ikusei/doc/SC/scteacher_tebiki.pdf

注意事項>

受講費用およびリファレンスブックの支払いについては、8月20日が支払期限となっています。

支払期限を過ぎた場合は、受講することができなくなるためご注意ください。

●受講費用等の支払い方法は、クレジットカードかコンビニエンスストアでの支払いとなります。

コンビニエンスストア支払いの場合は店頭で利用可能な番号等のコードを発番いたします。

どちらの支払い手続きの場合でもWebでの手続きが必要となります。

●受講有効期限は令和5年7月30日までとなっています。

お早めに受講費用等をお支払いいただき、余裕をもって学習を進めてください。

支払方法

内容確認後クリック

Webで受講料を支払う

戻る

③費用(受講料・登録料)の支払い

➤ 費用(受講料)の支払いに進みます。

1.受講料の確認

2.受講料のお支払い

3.完了

受講料の確認

あなたの受講料は下記のとおりです。

受講料

13,960円(税込)

お支払い期限:

2023年07月20日

受講料合計:

13,960円(税込)

[お支払いシステムの動作環境について](#)

※クレジットカード、コンビニエンスストア以外のお支払い方法を希望される場合は日本スポーツ協会公認スポーツ

お問い合わせください。

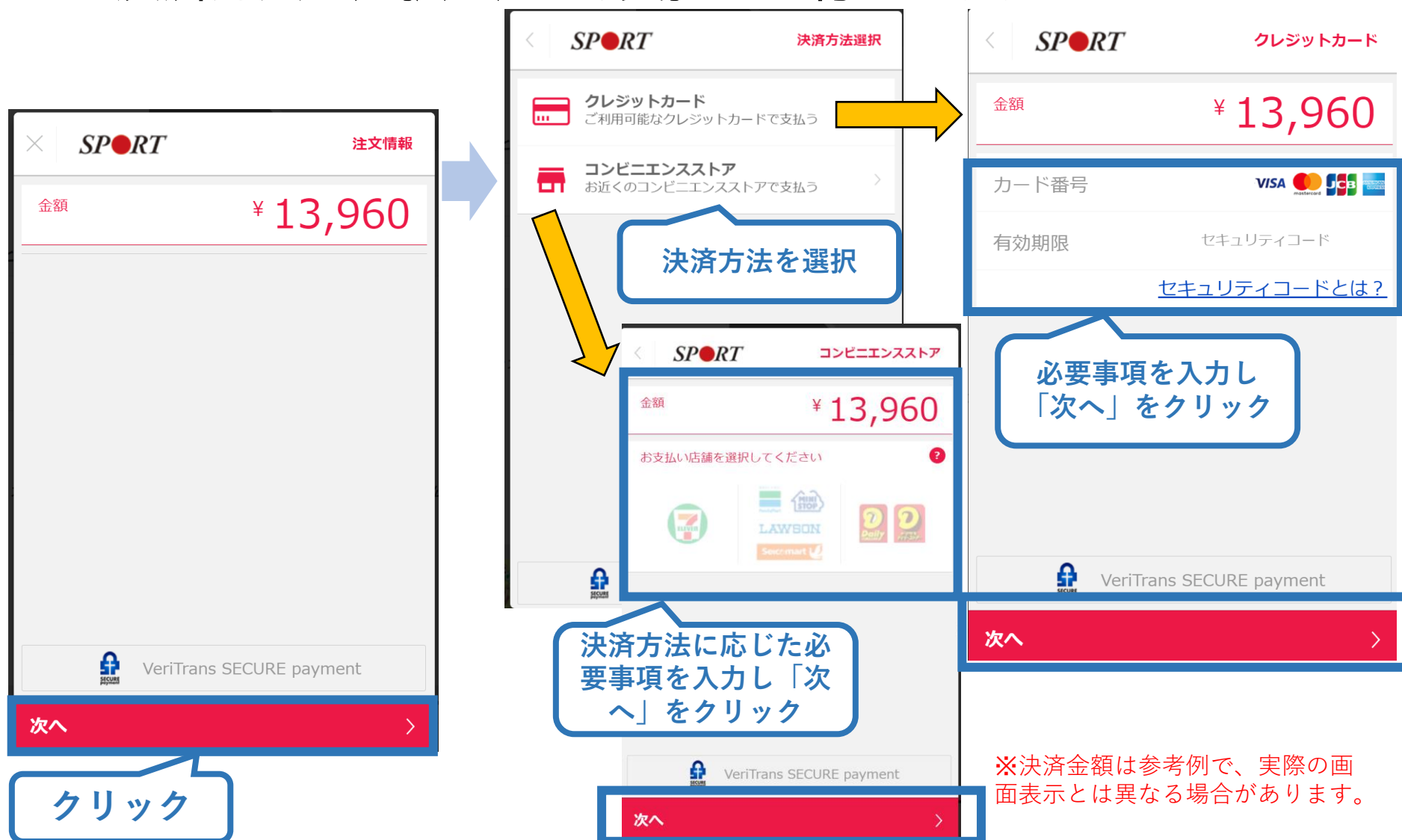
内容確認後「支払いへ進む」をクリック

支払いへ進む

※支払期限や決済金額は参考例で、実際の画面表示とは異なる場合があります。

③費用(受講料・登録料)の支払い(決済)

➤ 決済方法の選択に進み、支払いを行います。



③費用(受講料・登録料)の支払い(支払い完了)

- 支払が完了するとトップページに「支払済」と表示されます。



公認スタートコーチ（教員免許状所持者）養成講習会

受講番号：222SC00000

スタートコーチ（教員免許状所持者）

支払済

※決済画面、講習会名は参考例で、実際の画面表示とは異なる場合があります。

- 以上で受講料(登録料含む)の支払は完了です。
- 続いて、リファレンスブック代金の支払いをしてください。

④リファレンスブック代金の支払い(申込完了→承認後)

- 指導者マイページのトップページの「書籍未決済」欄に「リファレンスブック(スタートコーチ用)」が表示されています。
- 「支払い」ボタンが表示されているので、支払い手続きに進んでください。

※支払期限までに必ずお支払いをお済ませください。お支払いが無い場合、受講内定を取り消します。

書籍未決済		
リファレンスブック (スタートコーチ用)	電子版	1,320円(税込)
		合計金額 1,320円(税込)
申込講習会：令和4年度公認スタートコーチ（教員免許状所持者）養成講習会（第2コース：令和5年4月付登録）		
支払い期限が表示されます	クリック	支払い

④リファレンスブック代金の支払い(内容確認)

- 購入者情報、購入書籍の確認を行い、支払いに進みます。

1.購入情報入力

2.購入情報の確認

3.お支払い

4.完了

購入者情報の確認

購入者情報の確認

購入者名

住所

電話番号

購入書籍の確認

リファレンスブック（スタートコーチ用）

電子版

1,320円(税込)

内容確認後「支払いへ
進む」をクリック

金額 1,320円(税込)

について

支払いへ進む

④リファレンスブック代金の支払い（決済）

➤ 決済方法の選択に進み、支払いを行います。

SPORTR 注文情報

金額 ¥ 1,320

次へ

クリック

SPORTR 決済方法選択

クレジットカード
ご利用可能なクレジットカードで支払う

コンビニエンスストア
お近くのコンビニエンスストアで支払う

決済方法を選択

SPORTR クレジットカード

金額 ¥ 1,320

カード番号

有効期限

セキュリティコード

セキュリティコードとは？

必要事項を入力し「次へ」をクリック

決済方法に応じた必要事項を入力し「次へ」をクリック

VeriTrans SECURE payment

次へ

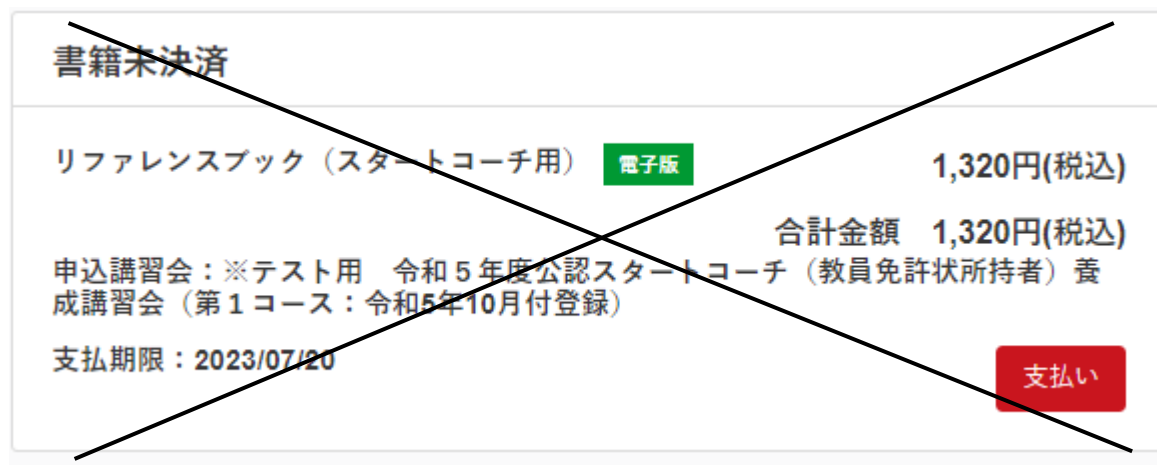
VeriTrans SECURE payment

次へ

※決済金額は参考例で、実際の画面表示とは異なる場合があります。

④リファレンスブック代金の支払い(支払い完了)

- 支払いが完了するとトップページから「書籍未決済」欄が非表示となります。



- 続いて、リファレンスブックのダウンロードに進みます。

⑤リファレンスブックのダウンロード

指導者マイページのメニューから「閲覧可能書籍一覧」にアクセスしてください。



1. メニューバーの「書籍」をクリックして、展開する。

2. 「閲覧可能書籍一覧」をクリックする。

※「書籍注文履歴」から、リファレンスブック代金の領収書を発行することが可能です。

⑤リファレンスブックのダウンロード


- 「ダウンロード」をクリックし、ご自身のPCやスマートフォン等にPDFとして保存してください。

閲覧可能書籍一覧

購入済の書籍のうち、「電子」書籍のみを表示しています。

「ダウンロード」ボタンをクリックし、ご自身のPCやスマートフォン等に保存の上で閲覧してください。

1件中 1 - 1件



リファレンスブック 電子版

公益財団法人日本スポーツ協会 著

こちらは、新カリキュラムのテキストです。

発売日：第5刷 2022年4月8日

ページ数： 162

ダウンロード

- ご自身のペースで、テキスト学習を進めてください。
- オンラインテストは本書の内容をベースに出題されます。
- 続いて、オンライン学習システム上での課題の取り組みに進みます。

⑥申し込みの修正（申請完了後、差し戻しの場合）

- 申請内容に修正の必要がある場合は、日本スポーツ協会からメールで連絡がありますので、内容をご確認の上、再申請してください。

講習会申込履歴

※テスト用 令和5年度公認スタートコーチ（教員免許状所持者）養成講習会（第1コース：令和5年10月付登録）

受講番号：223SC00567

スタートコーチ（教員免許状所持者）

本人への差し戻し

修正の必要があれば「本人への差し戻し」と表示されます。
差し戻しの内容を確認する場合、「講習会名」をクリックします。

ステータス 本人への差し戻し

連絡事項 教員免許状番号を正しく入力してください

差し戻し内容（連絡事項）を確認し、画面最下部の「編集」をクリックし、再申請を行ってください。

（付）養成講習会（第1コース：令和4年10月付登録）

※表示は参考例で、実際の講習会名称とは異なる場合があります。